

# Curso de Tiki - Sesión 1.4

**Miércoles 02/07/14.** 17:30-20:30h - <http://seeds4c.org/CursoTiki><sup>[2]</sup>

- Personas inscritas a esta sesión
- 1.1. Marcas libres (planas; tags de folksonomia)
- 1.2. Marcas libres (planas; tags de folksonomia) (ii)
- VÍDEO: Marcas libres (planas; tags de folksonomia)
- 1.3. Como controlar quien tiene acceso a qué
  - 1.3.1. Grupos de usuarios
  - 1.3.2. Sistema de Permisos Globales, Locales, o por Categoría de Contenido
  - 1.3.3. Sistema de Permisos Globales, Locales, o por Categoría de Contenido (ii)
- VÍDEO: Como controlar quien tiene acceso a qué
- 1.4. Sistema de Registro
- VÍDEO: Sistema de Registro
- 1.5. Sistema de Comentarios
- VÍDEO: Sistema de Comentarios
- 1.6. Gestión de Spam
- VÍDEO: Gestión de Spam
- 1.7. Sistema de Aprobación de Revisiones
- 1.8. Sistema de Aprobación de Revisiones (ii)
- VÍDEO: Sistema de Aprobación de Revisiones
- 1.9. Como enterarse de los cambios en la web
  - 1.9.1. Módulo "Desde tu última visita" (y gestión de módulos)
  - 1.9.2. Avisos por correo-e según a lo que se suscriba cada usuario
  - 1.9.3. Avisos por correo-e según a lo que se suscriba cada usuario (ii)
  - 1.9.4. Avisos por correo-e según a lo que se suscriba cada usuario (iii)
  - 1.9.5. Avisos por correo-e a grupos de usuarios
  - 1.9.6. Avisos por correo-e a grupos de usuarios (ii)
  - 1.9.7. Uso de sindicación de contenidos por RSS
- VÍDEO: Como enterarse de los cambios en la web
- 1.10. Dudas
  - 1.10.1. Recordatorio: siguientes modulos del Curso

# Curso de Tiki - Sesión 1.4

*"Diseña y gestiona Bases de Conocimiento y Bases de Datos Web con sistema de búsqueda de Consensos usando Tiki"*

## Módulo 1: Diseña y gestiona Bases de Conocimiento vía Web

Sesión 1.4: **Miércoles 02/07/14.** 17:30-20:30h

### Pendiente del Día Anterior

1. Marcas libres (planas; tags de folksonomía). Más info...<sup>[3]</sup>
2. Como controlar quien tiene acceso a qué
  - Grupos de usuarios. Más info...<sup>[4]</sup>
  - Sistema de Permisos Globales, Locales, o por Categoría de Contenido. Más info...<sup>[5]</sup>
3. Sistema de Registro. Más info...<sup>[6]</sup>
4. Sistema de Comentarios. Más info...<sup>[7]</sup>
5. Gestión de Spam. (si procede) Más info...<sup>[8]</sup>

1. Sistema de Aprobación de Revisiones de Cambios en el Contenido (ISO9001/14001, ...). Más info...<sup>[9]</sup>
2. Como enterarse de los cambios en la web
  - Módulo "Desde tu última visita" (y gestión de módulos). Más info...<sup>[10]</sup>
  - Avisos por correo-e según a lo que se suscriba cada usuario. Más info...<sup>[11]</sup>
  - Avisos por correo-e a grupos de usuarios escogidos por admins. Más info...<sup>[12]</sup>
  - Uso de sindicación de contenidos por RSS. Más info...<sup>[13]</sup>

## Personas inscritas a esta sesión

Nombre	Apellidos	Sesiones	Tipo de participación preferida	Proyecto de Web a desarrollar durante el curso	Created
Gina	Güell Fleck	1.1, 1.2, 1.3, 1.4, 2.1, 2.2, 2.3, 2.4, 3.1, 3.2, 4.1, 4.2	Combinada (presencial y algún día a distancia)	Web de la SCEA	2014-06-17 00:15
Lorena	Lobo	1.1, 1.2, 1.3, 1.4, 2.1, 2.2, 2.3, 2.4, 3.1, 3.2, 4.1, 4.2	A distancia	Pues por un lado quisiera aprender a manejar un poco la web de precarios. Si hay que montar un...	2014-06-20 19:03
MOISES	GÓMEZ MATEU	1.1, 1.2, 1.3, 1.4, 2.1, 2.2, 2.3, 2.4, 3.1, 3.2, 4.1, 4.2	A distancia	Posibles mejoras en la plataforma CompARE (actualmente en versión beta)	2014-06-25 17:37
Josep Maria	Vallès Casanova	1.1, 1.2, 1.3, 1.4	A distancia	Està per veure	2014-06-23 12:23

Nombre	Apellidos	Sesiones	Tipo de participación preferida	Proyecto de Web a desarrollar durante el curso	Created
Carles Lluís	Jaume Valentin	1.1, 1.2, 1.3, 1.4, 2.1, 2.2, 2.3, 2.4, 3.1, 3.2, 4.1, 4.2	Presencial	Crear un web o blog per a l'associació amics del bosc turull i/o una cooperativa de temàtica...	2014-06-18 22:33

## 1.1. Marcas libres (planas; tags de folksonomia)

Objetivo:

- Cuelquier usuario las pueda añadir
- Palabras que mejor representan un tema para los usuarios
- No son jerárquicas

[14]

## 1.2. Marcas libres (planas; tags de folksonomia) (ii)

[15]

Ver <https://doc.tiki.org/Tags> [16]

## VÍDEO: Marcas libres (planas; tags de folksonomia)

## 1.3. Como controlar quien tiene acceso a qué

- Grupos de usuarios. Más info... [17]
- Sistema de Permisos Globales, Locales, o por Categoría de Contenido. Más info... [18]

Users

Find   Number of displayed rows

[+ more criteria](#)

		Name	Email	Last login	Valid	Groups	
<input type="checkbox"/>		admin		Friday 25 of May, 2007 03:28:51 UTC	yes		
<input type="checkbox"/>		aferguson	fergie@example.com	Never ()	yes	coaches(x)	<input type="checkbox"/>
						Registered(x)	
Click on the key to assign this user to a group							

## 1.3.1. Grupos de usuarios

<b>List of existing groups</b>				
Find	<input type="text"/>	<input type="button" value="find"/>	Number of displayed rows	<input type="text" value="10"/>
	name	desc	Includes	Permissions
	<a href="#">Anonymous</a>	Public users not logged	2	
	<a href="#">Coaches</a>	Youth Team Coaches and Assistants	9	<input type="checkbox"/>
	<a href="#">Referees</a>	Referees and Assistants	16	<input type="checkbox"/>
	<a href="#">Registered</a>	Users logged into the system	3	<input type="checkbox"/>
	<a href="#">Volunteers</a>	Coneession Stands, Field Maintenance, Fund Raising	14	<input type="checkbox"/>

<b>Add new group</b>	
Group:	<input type="text" value="Players"/>
Description:	<input type="text" value="Youth Players"/>
Include:	<div> <div>Anonymous</div> <div>▲</div> </div> <div> <div>Coaches</div> <div>▲</div> </div> <div> <div>Referees</div> <div>▲</div> </div> <div> <div>Registered</div> <div>▼</div> </div>
Group Homepage: (Use wiki page name or full URL) To use a relative link, use ex.: <a href="#">http.tiki-forums.php</a>	<input type="text" value="DVFC Player Page"/>
<input type="button" value="Add"/>	

Ver <https://doc.tiki.org/Groups><sup>[19]</sup>

## 1.3.2. Sistema de Permisos Globales, Locales, o por Categoría de Contenido



Ver <https://doc.tiki.org/Permissions><sup>[20]</sup>

# 1.3.3. Sistema de Permisos Globales, Locales, o por Categoría de Contenido (ii)



Ver <https://doc.tiki.org/Permissions><sup>[21]</sup>

## VÍDEO: Como controlar quien tiene acceso a qué

---

# 1.4. Sistema de Registro

### Register as a new user

Your registration code: 1 0 4 0 2

Username:	<input type="text" value="Franck"/>
Registration code:	<input type="text" value="10402"/>
Password:	<input type="password" value="....."/>
Repeat password:	<input type="password" value="....."/>
Email:	<input type="text" value="franck@nowhere.com"/> <small>A valid email is mandatory to register</small>
	<input type="button" value="register"/>

[Generate a password](#)

Más info<sup>[22]</sup>

## VÍDEO: Sistema de Registro

## 1.5. Sistema de Comentarios



Ver <https://doc.tiki.org/Comments><sup>[23]</sup>

## VÍDEO: Sistema de Comentarios

## 1.6. Gestión de Spam

(si procede, según se configure la web)

The screenshot shows the 'Security' settings interface with the 'Spam protection' tab selected. The interface includes a navigation bar with tabs for 'General Security', 'Spam protection', 'Search results', 'Site Access', and 'Tokens'. Below the navigation bar, there is a section for 'Clipperz online password management'. The main content area is titled 'Captcha' and contains several settings:


- ☒ Anonymous editors must enter anti-bot code (CAPTCHA) ⓘ
- Word length of the captcha image: 6 ⓘ
- Width of the captcha image in pixels: 180 ⓘ
- Level of noise of the captcha image: 100 ⓘ
- ☐ Use ReCaptcha ⓘ  
*You will need to register at <http://www.google.com/recaptcha>*
- ☒ Protect email against spam ⓘ
- ☒ Add "rel=nofollow" on external links ⓘ
- ☐ Banning system ⓘ

Ver <http://doc.tiki.org/Spam+Protection><sup>[24]</sup>

## VÍDEO: Gestión de Spam

## 1.7. Sistema de Aprobación de Revisiones


Sistema de Aprobación de Revisiones de Cambios en el Contenido (ISO9001/14001, ...)

 Content waiting for approval

You are currently viewing the latest version of the page. You can also view the [latest approved version](#). You can approve this revision and make it available to a wider audience. Make sure you review all the changes before approving.

Show changes since last approved revision

Approve current revision



## HomePage

Our organization is about X, Y and Z.

I am user1 (the one viewing this page right now)

Created by [admin](#). Last Modification: Thursday 22 of May, 2014 11:14:11 CEST by user2.

Edit this page   Rename

# 1.8. Sistema de Aprobación de Revisiones (ii)

Sistema de Aprobación de Revisiones de Cambios en el Contenido (ISO9001/14001, ...)

# History: HomePage

[View page](#) [Show Edit Sessions](#)

Content Approval

This revision has not been approved.

Approve Revision

## Comparing version 6 with version 7

Old Version	New Version
Lines: 1-5	Lines: 1-7
Our organization is about X, Y and Z.	Our organization is about X, Y and Z.
	+ I am {{user}} (the one viewing this page right now)

## History

Advanced

Side-by-side diff

Compare

Legend: v=view , s=source

Information	Version	HTML	Action	Compare	
11:14 by user2	7 Current		v s	<input type="radio"/>	<input type="radio"/>
11:14 by user2	7		v s	<input type="radio"/>	<input checked="" type="radio"/>
11:11 by user1 improving teh description of our organization (approved)	6		v s	<input checked="" type="radio"/>	<input type="radio"/>
11:09 by user1 foobar	5		v s	<input type="radio"/>	<input type="radio"/>
11:06 by admin (approved)	4		v s	<input type="radio"/>	<input type="radio"/>

Ver <https://doc.tiki.org/Flagged+Revisions><sup>[25]</sup>

# VÍDEO: Sistema de Aprobación de Revisiones

## 1.9. Como enterarse de los cambios en la web

- Módulo "Desde tu última visita" (y gestión de módulos). Más info...<sup>[26]</sup>
- Avisos por correo-e según a lo que se suscriba cada usuario. Más info...<sup>[27]</sup>
- Avisos por correo-e a grupos de usuarios escogidos por admins. Más info...<sup>[28]</sup>
- Uso de sindicación de contenidos por RSS. Más info...<sup>[29]</sup>



### 1.9.1. Módulo "Desde tu última visita" (y gestión de módulos)

## Changes since

2014-01-01

7 wiki pages changed

1. Community Members  
HomePage
2. Wiki Help
3. Community
4. Instructions
5. HomePage
6. TimeSheet
7. User:admin

1 new blogs

1 new blog posts

- ## 1. elFinder rocks!

1 new files

2 new users

6 new tracker items

1 updated tracker items

## 2 new calendars

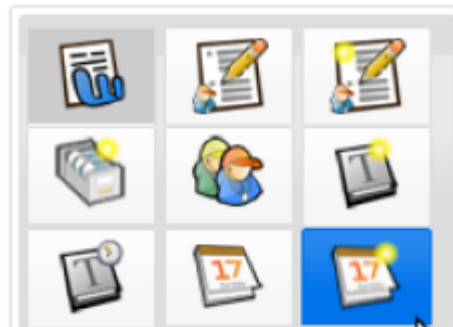
1. Leisure
2. Main Calendar

2 new events

1. Walking in the beach....
2. fooooo

## Changes since

2014-01-01



7 wiki pages changed

1. Community  
Members  
HomePage
2. Wiki Help
3. Community
4. Instructions
5. HomePage
6. TimeSheet
7. User:admin

Ver: <https://doc.tiki.org/Module+since> last visit new<sup>[30]</sup>

### 1.9.2. Avisos por correo-e según a lo que se subscriba cada usuario

Ver: <https://doc.tiki.org/Watches><sup>[31]</sup>



1.9.3. Avisos por correo-e según a lo que se suscriba cada usuario (ii)

User Watches and preferences

MyTiki

Preferences

MyInfo

My Watches

Action Log

Report Preferences

My watches

Notification Preferences

Tip

Use reports to summarise notifications about objects you are watching.

☒ Use reports

Interval in which you want to get the reports 

Daily

☐ Short report

☒ Detailed report

☒ HTML-Email

☐ Plain text



☐ Send me an email also if nothing happened

Apply

Ver: <https://doc.tiki.org/Watches><sup>[32]</sup>

1.9.4. Avisos por correo-e según a lo que se suscriba cada usuario (iii)

Report Preferences   My watches   Notification Preferences

 **Tip**  
Use "watches" to monitor wiki pages or other objects. Watch new items by clicking the  button on spe

## Add Watch

Event:

## Watches

Show:

Ver: <https://doc.tiki.org/Watches><sup>[33]</sup>

## 1.9.5. Avisos por correo-e a grupos de usuarios

Avisos por correo-e a grupos de usuarios escogidos por admins

### Uso de la Web

Foro para resolver dificultades en el uso de esta web. Escribe aquí tus preguntas y se te responderá muy pronto.



Foros > **Uso de la Web**

Group Monitor Topics and Threads of this Forum

Ver: <https://doc.tiki.org/Group+Watches><sup>[34]</sup>

## 1.9.6. Avisos por correo-e a grupos de usuarios (ii)

Avisos por correo-e a grupos de usuarios escogidos por admins



Ver: <https://doc.tiki.org/Group+Watches><sup>[35]</sup>

## 1.9.7. Uso de sindicación de contenidos por RSS

Ver: <https://doc.tiki.org/RSS><sup>[36]</sup>



# VÍDEO: Como enterarse de los cambios en la web

## 1.10. Dudas

Recordad: Foro de Tiki en castellano: <https://tiki.org/forum15><sup>[37]</sup>

¿Donde más encontrar ayuda a partir de ahora?

### Libros sobre Tiki:

Rick-Sapir. 2010. **Tiki Essentials**. lulu.com. 132 pp. ISBN-10: 0557766761. URL<sup>[38]</sup>

Rick-Sapir. 2011. **Tiki for Dummies Smarties**. lulu.com. 350pp. ISBN-10: 0557345758. URL<sup>[39]</sup>

### Foros de Tiki:

- Castellano: <https://tiki.org/forum15><sup>[40]</sup>
- Catalán: <https://tiki.org/forum16><sup>[41]</sup>
- Inglés: <https://tiki.org/forums><sup>[42]</sup>

### Listas de correo-e:

- Usuarios: <https://lists.sf.net/mailman/listinfo/tikiwiki-users><sup>[43]</sup>
- Desarrolladores: <https://lists.sf.net/mailman/listinfo/tikiwiki-devel><sup>[44]</sup>

## 1.10.1. Recordatorio: siguientes modulos del Curso

<sup>[1]</sup> <http://seeds4c.org/show:CT14+S1.4#s1>

<sup>[2]</sup> <http://seeds4c.org/CursoTiki>

<sup>[3]</sup> <https://doc.tiki.org/Tags>

<sup>[4]</sup> <https://doc.tiki.org/Groups>

<sup>[5]</sup> <https://doc.tiki.org/Permissions>

<sup>[6]</sup> <https://doc.tiki.org/Tutorial%3A+Registration+and+Login>

<sup>[7]</sup> <https://doc.tiki.org/Comments>

<sup>[8]</sup> <https://doc.tiki.org/Anti-spam>

<sup>[9]</sup> <https://doc.tiki.org/Flagged+Revisions>

<sup>[10]</sup> [https://doc.tiki.org/Module+since\\_last\\_visit\\_new](https://doc.tiki.org/Module+since_last_visit_new)

<sup>[11]</sup> <https://doc.tiki.org/Watches>

- <sup>[12]</sup> <https://doc.tiki.org/Watches>
- <sup>[13]</sup> <https://doc.tiki.org/RSS>
- <sup>[14]</sup> [https://doc.tiki.org/img/wiki\\_up/freetags\\_01.png](https://doc.tiki.org/img/wiki_up/freetags_01.png)
- <sup>[15]</sup> [https://doc.tiki.org/img/wiki\\_up/freetags\\_user\\_00.png](https://doc.tiki.org/img/wiki_up/freetags_user_00.png)
- <sup>[16]</sup> <https://doc.tiki.org/Tags>
- <sup>[17]</sup> <https://doc.tiki.org/Groups>
- <sup>[18]</sup> <https://doc.tiki.org/Permissions>
- <sup>[19]</sup> <https://doc.tiki.org/Groups>
- <sup>[20]</sup> <https://doc.tiki.org/Permissions>
- <sup>[21]</sup> <https://doc.tiki.org/Permissions>
- <sup>[22]</sup> <https://doc.tiki.org/Tutorial%3A+Registration+and+Login>
- <sup>[23]</sup> <https://doc.tiki.org/Comments>
- <sup>[24]</sup> <http://doc.tiki.org/Spam+Protection>
- <sup>[25]</sup> <https://doc.tiki.org/Flagged+Revisions>
- <sup>[26]</sup> [https://doc.tiki.org/Module+since\\_last\\_visit\\_new](https://doc.tiki.org/Module+since_last_visit_new)
- <sup>[27]</sup> <https://doc.tiki.org/Watches>
- <sup>[28]</sup> <https://doc.tiki.org/Watches>
- <sup>[29]</sup> <https://doc.tiki.org/RSS>
- <sup>[30]</sup> [https://doc.tiki.org/Module+since\\_last\\_visit\\_new](https://doc.tiki.org/Module+since_last_visit_new)
- <sup>[31]</sup> <https://doc.tiki.org/Watches>
- <sup>[32]</sup> <https://doc.tiki.org/Watches>
- <sup>[33]</sup> <https://doc.tiki.org/Watches>
- <sup>[34]</sup> <https://doc.tiki.org/Group+Watches>
- <sup>[35]</sup> <https://doc.tiki.org/Group+Watches>
- <sup>[36]</sup> <https://doc.tiki.org/RSS>
- <sup>[37]</sup> <https://tiki.org/forum15>
- <sup>[38]</sup> <http://www.amazon.com/Tiki-Essentials-Rick-Sapir/dp/0557766761>
- <sup>[39]</sup> <http://www.amazon.com/Tiki-Smarties-Rick-Sapir/dp/0557345758>
- <sup>[40]</sup> <https://tiki.org/forum15>
- <sup>[41]</sup> <https://tiki.org/forum16>
- <sup>[42]</sup> <https://tiki.org/forums>
- <sup>[43]</sup> <https://lists.sf.net/mailman/listinfo/tikiwiki-users>
- <sup>[44]</sup> <https://lists.sf.net/mailman/listinfo/tikiwiki-devel>